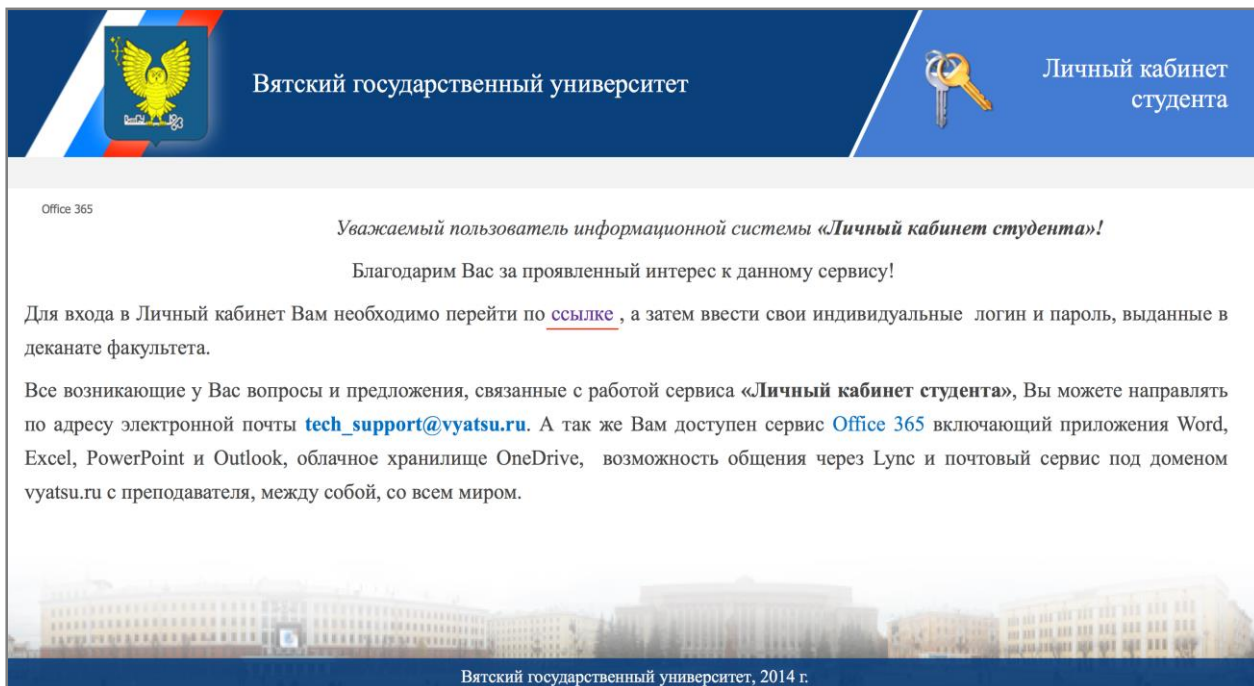


## Инструкция по анкетированию «Преподаватель глазами студентов»

Для оценки преподавателей необходимо зайти на портал [student.vyatsu.ru](http://student.vyatsu.ru) и перейти по ссылке.



The screenshot shows the top part of the Vyatsky State University website. The header is blue with the university's logo on the left and a key icon with the text "Личный кабинет студента" on the right. Below the header, there is a white area with the text "Office 365" and a welcome message in Russian. The main content area has a light blue background with a large image of the university building.

Вятский государственный университет

Личный кабинет студента

Office 365

Уважаемый пользователь информационной системы «Личный кабинет студента»!

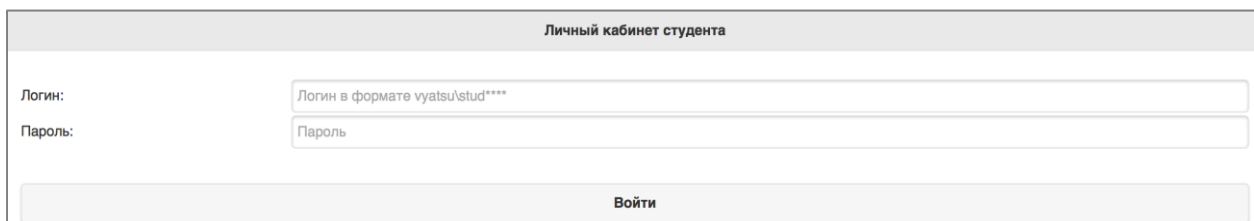
Благодарим Вас за проявленный интерес к данному сервису!

Для входа в Личный кабинет Вам необходимо перейти по [ссылке](#), а затем ввести свои индивидуальные логин и пароль, выданные в деканате факультета.

Все возникающие у Вас вопросы и предложения, связанные с работой сервиса «Личный кабинет студента», Вы можете направлять по адресу электронной почты [tech\\_support@vyatsu.ru](mailto:tech_support@vyatsu.ru). А так же Вам доступен сервис Office 365 включающий приложения Word, Excel, PowerPoint и Outlook, облачное хранилище OneDrive, возможность общения через Lync и почтовый сервис под доменом vyatsu.ru с преподавателя, между собой, со всем миром.

Вятский государственный университет, 2014 г.

Далее, необходимо ввести свой индивидуальный логин и пароль.



The screenshot shows a login form titled "Личный кабинет студента". It has two input fields: "Логин:" and "Пароль:". The login field has a placeholder text "Логин в формате vyatsu\stud\*\*\*\*". Below the fields is a "Войти" button.

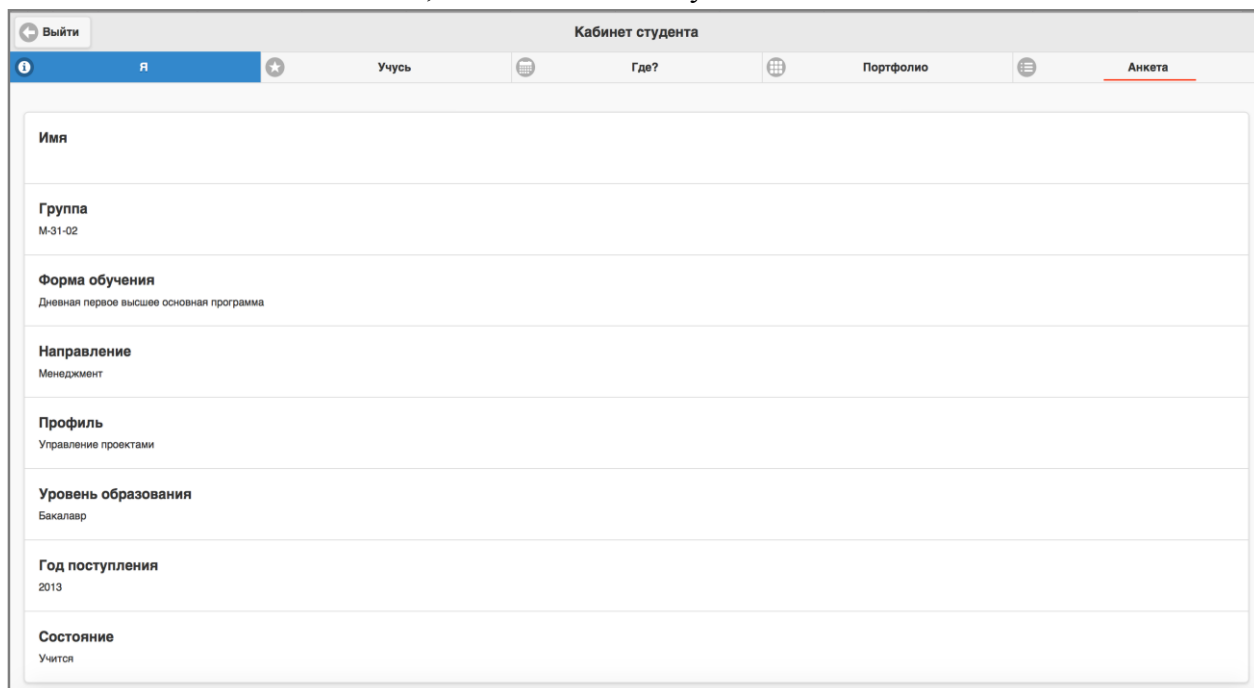
Личный кабинет студента

Логин:

Пароль:

Войти

Попав в свой личный кабинет, нажмите на кнопку «Анкета».



The screenshot shows a student profile page titled "Кабинет студента". It has a navigation bar with buttons: "Выйти", "Я", "Учусь", "Где?", "Портфолио", and "Анкета". The "Анкета" button is highlighted. Below the navigation bar is a list of student information fields.

Кабинет студента

Выйти Я Учусь Где? Портфолио Анкета

Имя

Группа  
М-31-02

Форма обучения  
Дневная первое высшее основная программа

Направление  
Менеджмент

Профиль  
Управление проектами

Уровень образования  
Бакалавр

Год поступления  
2013

Состояние  
Учится

Выберите преподавателя из списка, который вел занятия в вашей группе в данном семестре

Кабинет студента

Выйти Я Учусь Где? Портфолио Анкета

Для входа введите логин в формате vyatsu\stud\*\*\*\* или stud\*\*\*\*@vyatsu.ru  
[Университет глазами студента](#)

Оцените своих преподавателей!

<b>Абатуров Рудольф Анатольевич</b> Физическая культура Практические занятия, семинары	>
<b>Бердинских Николай Михайлович</b> Физическая культура Практические занятия, семинары	>
<b>Березина Екатерина Александровна</b> Маркетинг территорий Лекции, Практические занятия, семинары	ЗАПОЛНЕНО >
<b>Беспятых Александр Васильевич</b> Бухгалтерский учет и анализ Лекции, Практические занятия, семинары	ЗАПОЛНЕНО >
<b>Булычев Лев Леонидович</b> Информационное обеспечение управленческих решений Лекции, Практические занятия, семинары	ЗАПОЛНЕНО >

Отметьте, проводил ли у Вас преподаватель занятия, и ответьте на остальные вопросы, если да.

Кабинет студента

Выйти Я Учусь Где? Портфолио Анкета

**Абатуров Рудольф Анатольевич**  
Физическая культура  
Практические занятия, семинары

Если Вы повторно заполняете анкету, которая уже была заполнена Вами ранее, полученные ответы на вопросы анкеты не отмечаются (всегда выбран ответ по-умолчанию из списка). Таким образом, если посторонний человек тем или иным способом получит доступ в Ваш кабинет студента, он не сможет посмотреть как Вы отвечали на вопросы, и анонимность Ваших ответов будет сохранена.

**Качество участия студента в учебном процессе**

Проводил ли данный преподаватель у Вас эти занятия?

☒ Да  
☐ Нет

Степень посещаемости занятий

☐ Не хожу к преподавателю на данную дисциплину  
☐ Не был более чем на половине занятий  
☒ Посетил почти все занятия  
☐ Посещаю все занятия

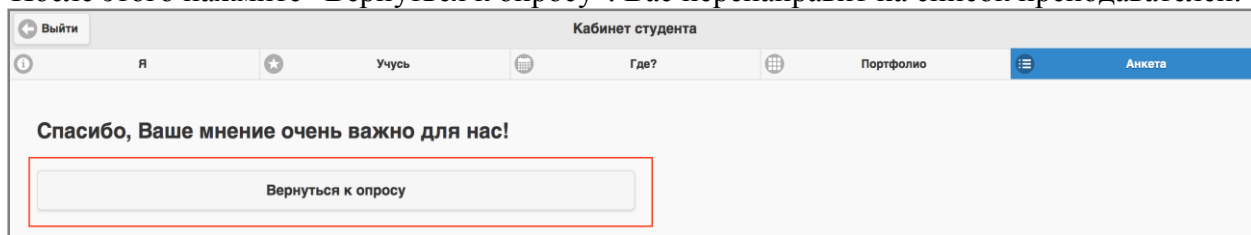
После того, как вы ответили на все вопросы нажмите на кнопку “Сохранить”, даже если преподаватель не проводил у Вас занятия.

Хотели бы Вы в дальнейшем встретиться с этим преподавателем (при чтении других курсов, в качестве научного консультанта, руководителя курсовой работы, дипломной работы)

☐ Да  
☒ Скорее да, чем нет  
☐ Нет

Отмена Сохранить

После этого нажмите “Вернуться к опросу”. Вас перенаправит на список преподавателей.



Справа от фамилии преподавателя должна появиться надпись “Заполнено”.



Переходите к оценке остальных преподавателей, которые есть в Вашем списке. В конечном итоге, метка “Заполнено” должна быть проставлена у всех преподавателей.

*\* После голосования, если у вас остались педагоги, которые не вели занятия в данный семестр необходимо зайти в анкету и в первом вопросе «Вел ли данный преподаватель у вас занятия?» нажать – «нет», а затем в конце анкеты нажать – «сохранить». И так по всем преподавателям, которые не вели занятия. Только в этом случае будет считаться, что вы полностью прошли анкетирование.*